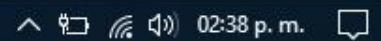


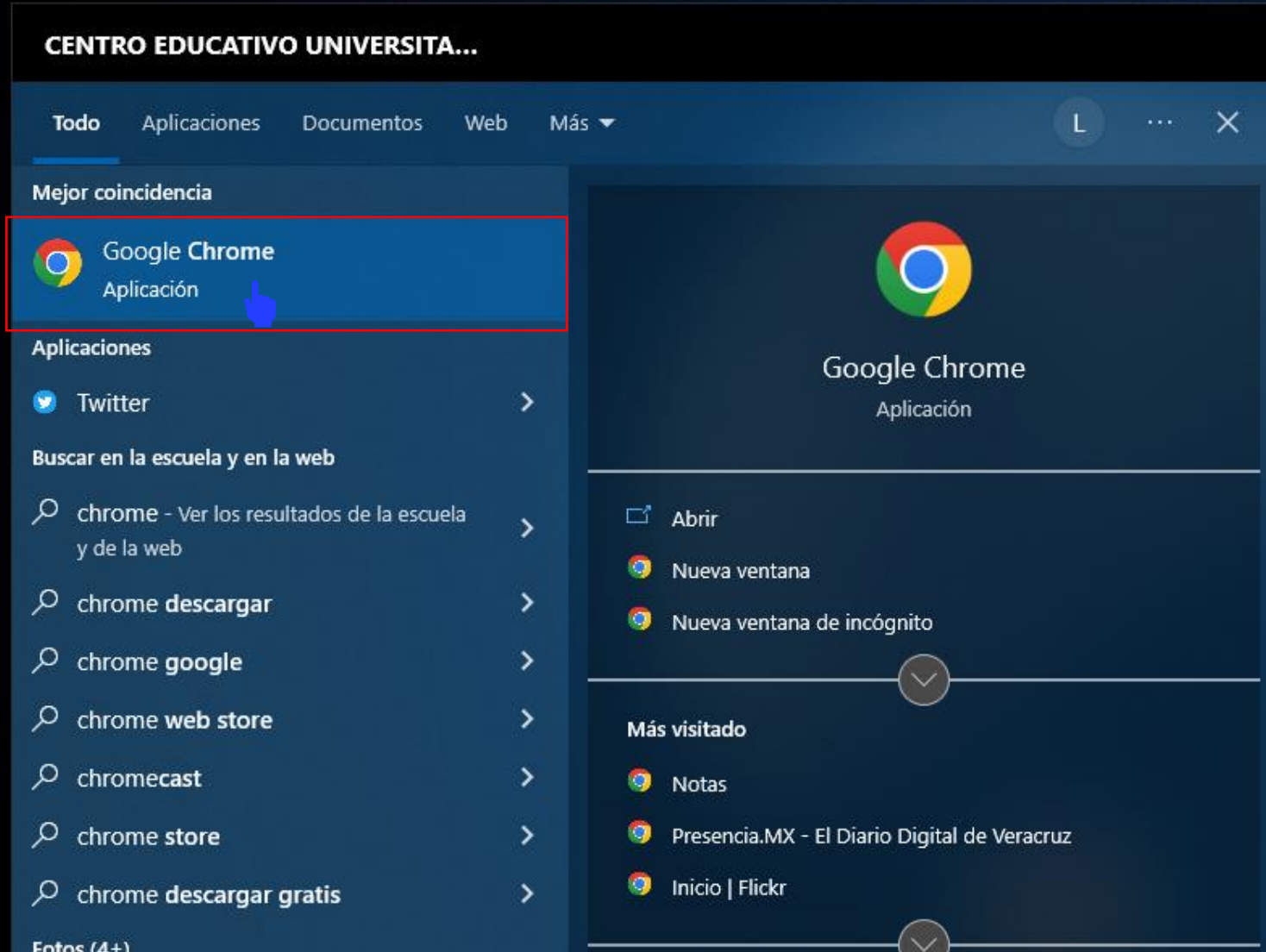
ABRIR CORREO ELECTRÓNICO EN OUTLOOK VERSIÓN NAVEGADOR.



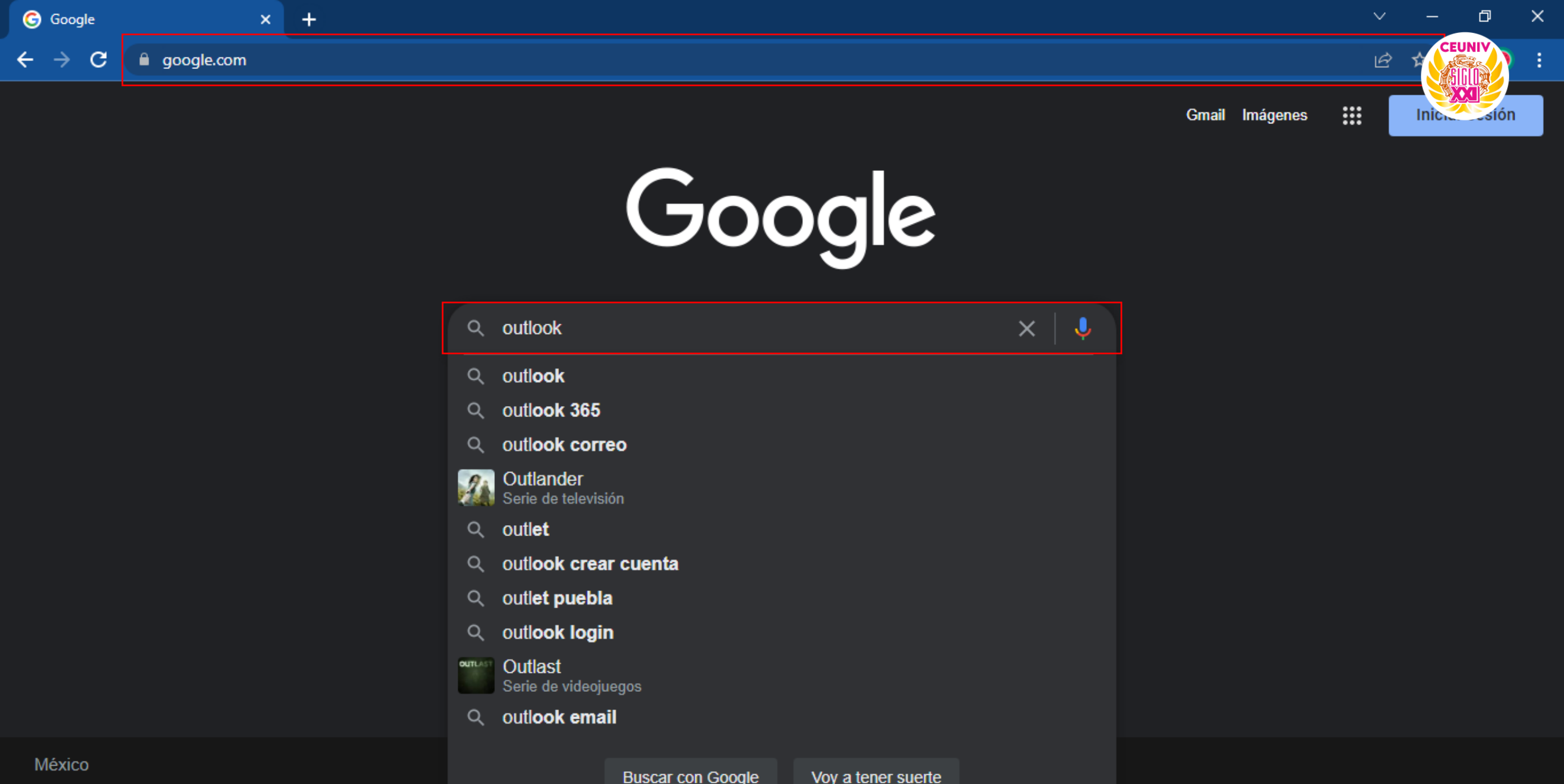
Centro Educativo Universitario Siglo XXI



Abrimos **menú-inicio** en Windows.



Abrimos nuestro navegador de preferencia, en nuestro caso **Google Chrome**.



Entramos a www.google.com y buscamos la palabra **Outlook**.

outlook - Buscar con Google

google.com/search?q=outlook&source=hp&ei=bN09Y_SHDtzdKPIP7cSU0Ao&iflsig=AJiK0e8AAAAAYz3rfEZ45_kqu7lalvbaLAyfvn-QJvF5&oq=outl&gs_lcp=Cgdnd3Mtd...

Google

outlook

Todo Imágenes Noticias Shopping Videos Más Herramientas

Cerca de 3,290,000,000 resultados (0.35 segundos)

[https://office.live.com > start > Outlook](https://office.live.com/start/Outlook)

Outlook.com - Correo electrónico personal gratuito

Outlook.com es un servicio gratuito de correo electrónico personal de Microsoft que no examina el correo electrónico con el fin de publicar anuncios.

Otras personas también buscaron

- outlook login
- outlook correo
- outlook inicio sesión
- outlook personal
- outlook 365
- outlook hotmail

<https://outlook.live.com> Traducir esta página

Outlook – free personal email and calendar from Microsoft

Get free **Outlook** email and calendar, plus Office Online apps like Word, Excel and PowerPoint. Sign in to access your **Outlook**, Hotmail or Live email account. Outlook.com - Free personal... · Outlook People · Outlook Calendar · E-mails.

Otras personas también buscaron

Outlook

Página web

Outlook es el servicio de correo electrónico basado en la web de Microsoft. Durante un período de transición entre el 31 de julio de 2012 y el 18 de febrero de 2013, las direcciones @outlook.com ... Wikipedia

Creador: Sabeer Bhatia

Fecha de lanzamiento: 31 de julio de 2012

Registro: Requerido (Cuenta Microsoft)

Lanzamiento: 4 de julio de 1996

Tipo: Webmail

Seleccionamos la opción que indica **Outlook.com – Correo electrónico personal gratuito**



Iniciar sesión

Correo electrónico, teléfono o Skype

¿No tiene ninguna cuenta? [Crear uno.](#)

Siguiente

Ingresamos el correo electrónico proporcionado por el departamento de sistemas.



Iniciar sesión

alumno@ceuniv.edu.mx

¿No tiene ninguna cuenta? [Crear uno.](#)

Siguiente

Damos clic en **siguiente**.



alumno@ceuniv.edu.mx

Escribir contraseña

yosoyCEUNIV!

[He olvidado mi contraseña](#)

[Iniciar sesión con otra cuenta](#)

Iniciar sesión

Ingresamos la contraseña, para su correo será: **yosoyCEUNIV!**



alumno@ceuniv.edu.mx

Escribir contraseña

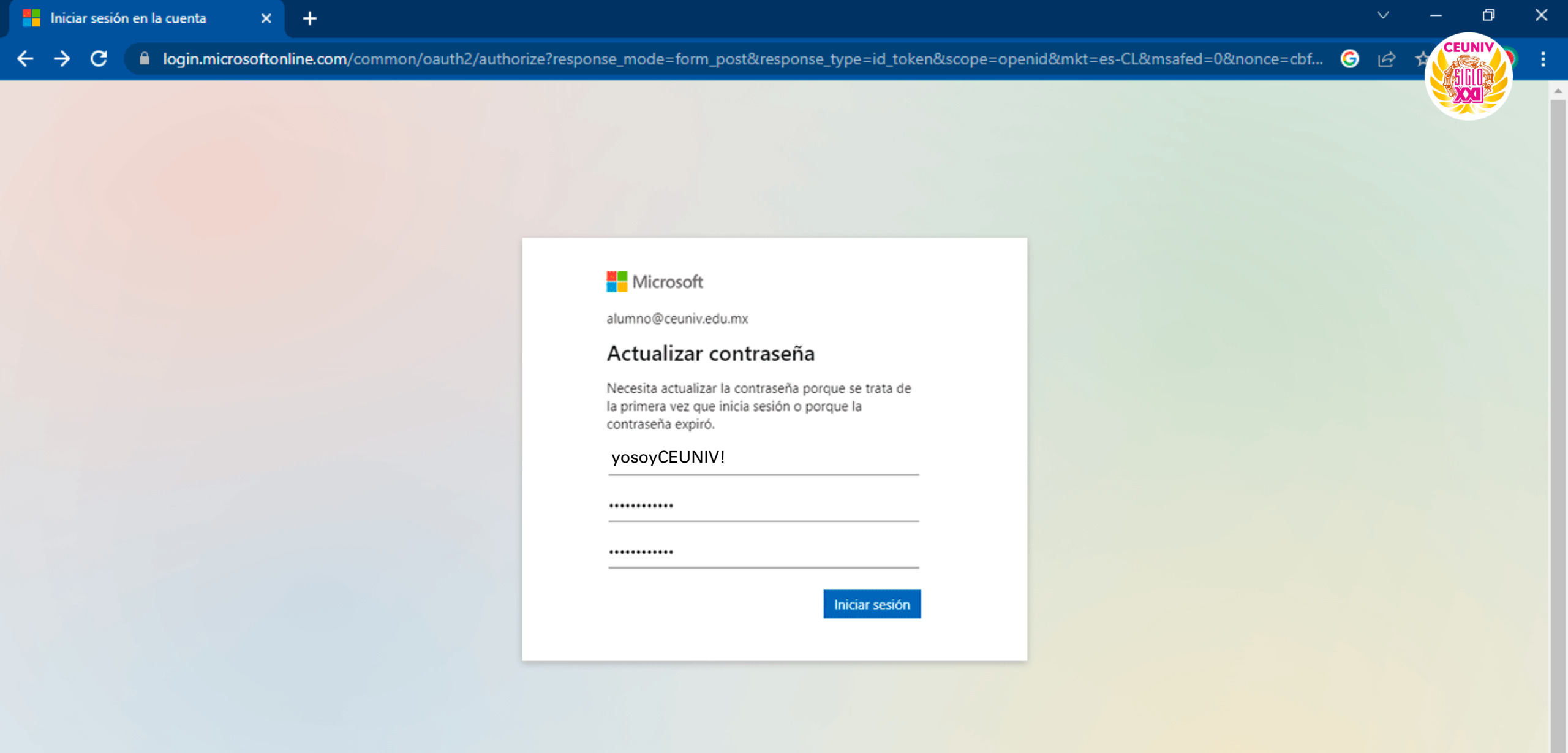
yosoyCEUNIV!

[He olvidado mi contraseña](#)

[Iniciar sesión con otra cuenta](#)

Iniciar sesión

Damos clic en **Iniciar Sesión.**



La contraseña debe contener al menos una mayúscula, una letra minúscula, un número y un carácter especial.

Si ingresamos correctamente nuestros datos, el sistema nos pedirá que actualicemos la contraseña. Colocamos la Contraseña Actual y generamos una contraseña nueva para poder usar nuestro correo.

My Sign-Ins | Register | Microsoft

mysignins.microsoft.com/register?csrf_token=TdlBY3HE5m1m9R-JVK395PIhfMAAxxvAyi3QOLbLT7NuCM5sOSWpXklfdEGL9diQkw6fHPIYKBBOLLIdmO-wOf06h-TEHH_Zm4n0RRQrhB_B3DKfKesc_oD3NB8FvUleMnUcu-Yz80bm6RDCw408zA2&isOobe...

CENTRO EDUCATIVO UNIVERSITARIO SIGLO XXI


CEUNIV

SIGLO XXI

Mantener la seguridad de la cuenta

Su organización requiere que configure los siguientes métodos para verificar su identidad.

Microsoft Authenticator



Para empezar, obtenga la aplicación.

En el teléfono, instale la aplicación Microsoft Authenticator. [Descargar ahora](#)

Después de instalar la aplicación Microsoft Authenticator en tu dispositivo, elije "Siguiente".

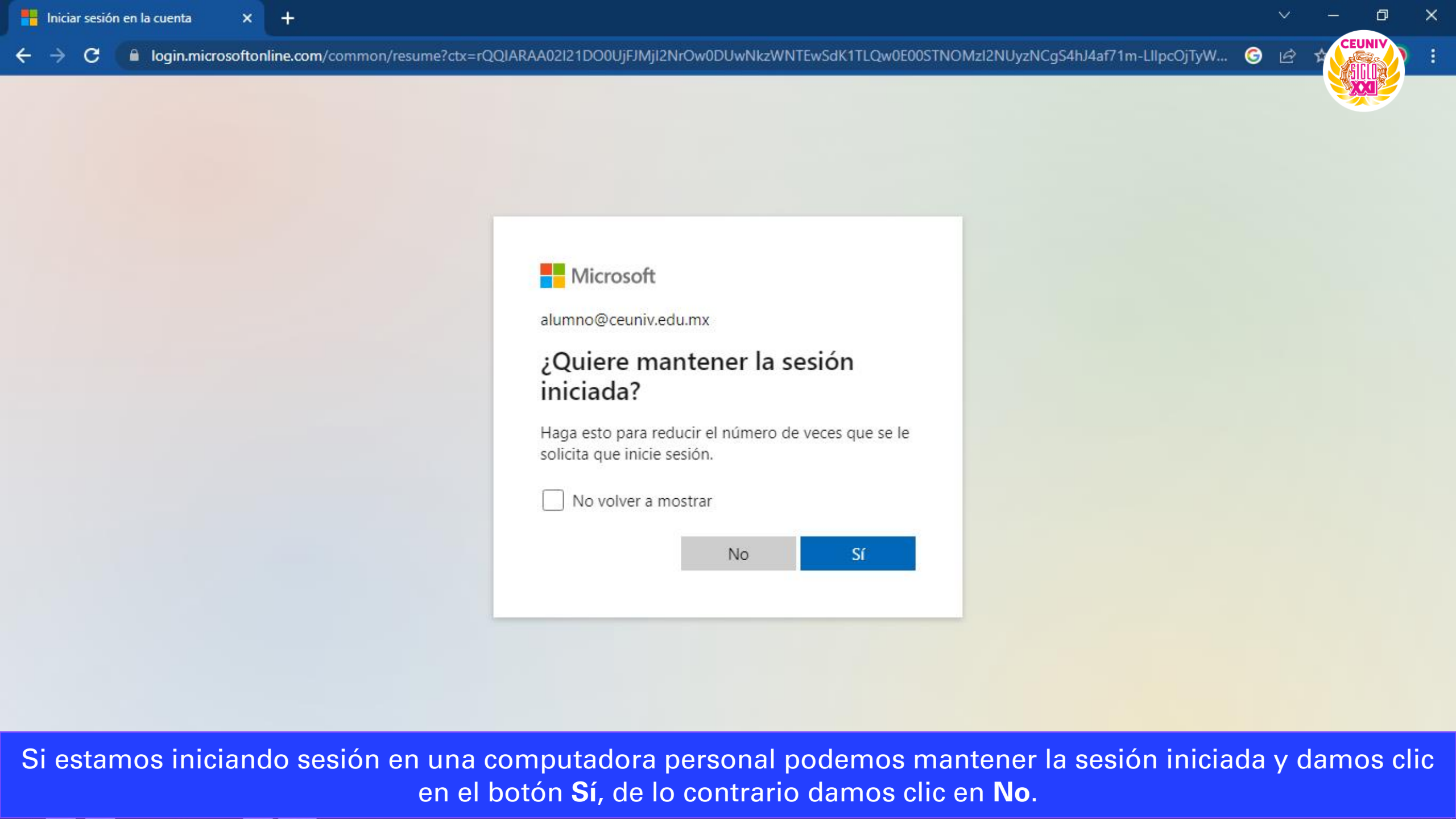
[Quiero usar otra aplicación de autenticación](#)

Siguiente

[Quiero configurar otro método](#)

Omitir configuración

Nos mostrará esta ventana, damos clic en **Omitir Configuración.**



alumno@ceuniv.edu.mx

¿Quiere mantener la sesión iniciada?

Haga esto para reducir el número de veces que se le solicita que inicie sesión.

☐ No volver a mostrar

No

Sí

Si estamos iniciando sesión en una computadora personal podemos mantener la sesión iniciada y damos clic en el botón **Sí**, de lo contrario damos clic en **No**.

Correo: ALUMNO CEUNIV - Outlook x +

outlook.office365.com/mail/

Outlook

Buscar

Llamada de Teams

Inicio Vista

Correo nuevo

Favoritos

- Bandeja de entrada 1
- Elementos enviados
- Borradores
- Agregar favorito

Carpetas

- Bandeja de entrada 1
- Borradores
- Elementos enviados
- Elementos eliminados
- Correo no deseado
- Archivo

¡Le damos la bienvenida a Outlook! Vamos a hacer la configuración

Personalice este espacio con temas personalizados, diseños y preferencias

Bandeja de entrada ★ Filtrar

LICENCIATURA CEUNIV

Se ha unido al grupo LICEN... Mar 17:04

Colabore de forma eficiente Grupo de ...

Seleccionar un elemento para leerlo

No hay nada seleccionado

CENTRO EDUCATIVO UNIVERSITARIO... Cerrar sesión

ALUMNO CEUNIV

alumno@ceuniv.edu.mx

Ver cuenta

Abrir otro buzón de correo...

Iniciar sesión con una cuenta distinta

¡Listo! Podemos usar nuestro correo electrónico corporativo en Outlook.